

### SOMMAIRE :

1. Objet et domaine d'application.....	2
2. Abréviations / définitions .....	2
3. Texte de référence .....	2
4. Responsabilités.....	2
5. Version en ligne .....	2
5.1. Présentation de la page d'accueil .....	2
5.2. Recherche d'un examen.....	3
5.3. La fiche examen.....	4
5.4. Logos d'information.....	6
5.5. Présentation des documents.....	6
6. L'application smartphone.....	7

## 1. Objet et domaine d'application

Cette instruction décrit comment utiliser le manuel de prélèvement en ligne par un utilisateur extérieur à Bio Med 21.

## 2. Abréviations / définitions

Sans objet

## 3. Texte de référence

Sans objet

## 4. Responsabilités

Les personnes désignées pour paramétrer le logiciel sont responsables de sa mise à jour.

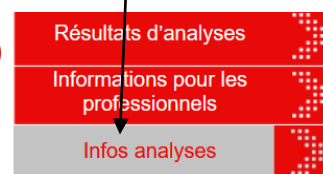
## 5. Version en ligne

### 5.1. Présentation de la page d'accueil

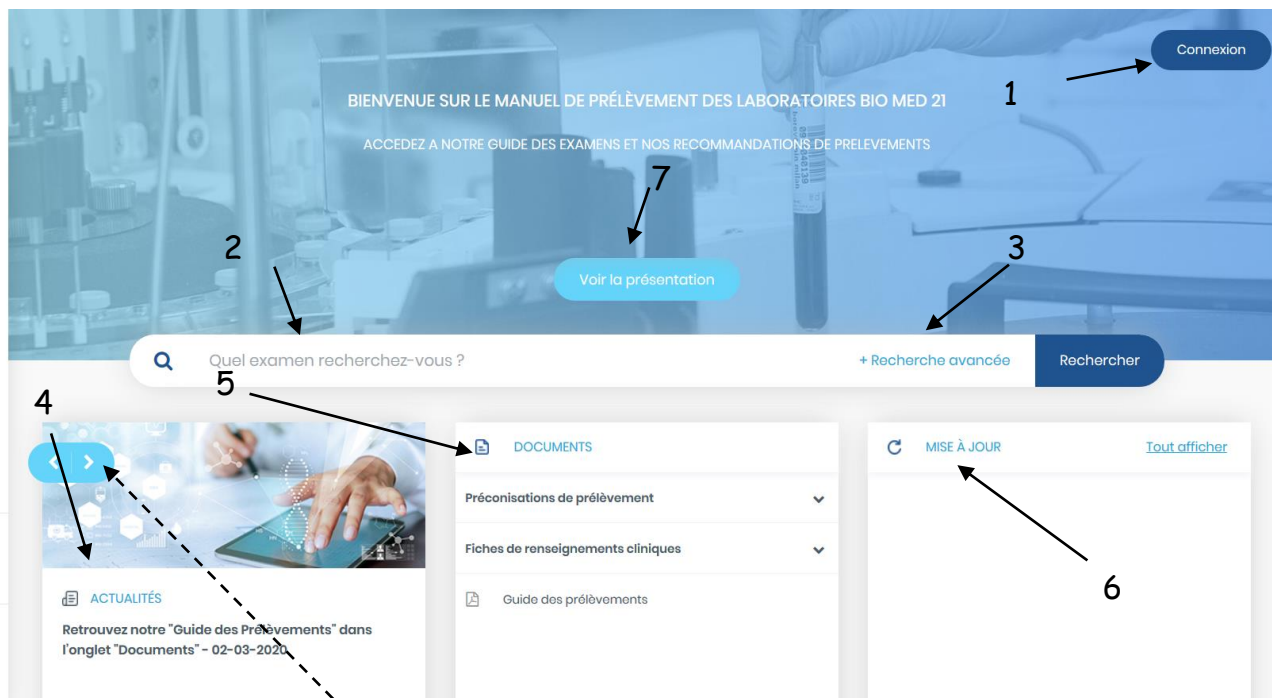
Pour accéder à Viskali depuis la page d'accueil du site [www.biomed21.fr](http://www.biomed21.fr), cliquer sur « Infos analyses » :



Recherche



Affichage ensuite de la page d'accueil :



1 : Icône de connexion : identifiant : adresse mail fournie au laboratoire

mot de passe : Infirmière.21 (à personnaliser à la première connexion)

2 : Barre de recherche des analyses

3 : Icône pour réaliser une recherche avancée

4 : Actualités : informations à l'attention des utilisateurs. La double flèche bleue permet de naviguer d'une actualité à l'autre

5 : Documents : documents utiles pour le prélèvement (préconisations de prélèvement, fiches de renseignements cliniques, guide des prélèvements)

6 : Mise à jour : information des dernières modifications apportées aux analyses

7 : Icône pour accéder à la présentation du manuel de prélèvement

## 5.2. Recherche d'un examen

Depuis l'accueil :

- ☞ entrer le nom d'une analyse dans la barre de recherche
- ☞ cliquer ensuite sur le nom de l'analyse choisie

La fenêtre de la fiche examen apparaît :

Retour Liste des examens Connexion

progestéron

+ Recherche avancée Rechercher

17 OH PROGESTERONE	17 HYDROXY -PROGESTERONE, 17 OH P, PROGESTERONE 17 OH, 17 ALPHA HYDROXYPROGESTERONE, ALPHA HYDOXY PROGESTERONE	Ddr	3H		>
PROGESTERONE	PG	Ddr			>
	PRG				

Dans le cas d'une sous-traitance chez Eurofins, information fournie à l'aide d'un icône :

tacrolimus

+ Recherche avancée Rechercher

tacrolimus x

Effacer tous les filtres x

1 Examens trouvés

TACROLIMUS - FK506 - SANG TOTAL	Adoport, Advagraf, Envarsus, Modigraf, Prograf®, Protopic®, Tacrolimus	N	
FK506			

### 5.3. La fiche examen

BIO MED<sup>21</sup> ANALYSES MEDICALES

Retour Liste des examens Connexion

progestéron

+ Recherche avancée Rechercher

17 OH PROGESTERONE	17 HYDROXY -PROGESTERONE, 17 OH P, PROGESTERONE 17 OH, 17 ALPHA HYDROXYPROGESTERONE, ALPHA HYDOXY PROGESTERONE	Ddr	3H		>
PROGESTERONE	PG	Ddr			>
	PRG				

Sélectionner l'analyse désirée pour accéder à la fiche synthétique

Présentation d'une fiche synthétique contenant le contenant à remplir, les exigences pré-analytiques (délai et température) ainsi que la facturation (hors nomenclature ou pas) :

PROGESTERONE							
Examen	PROGESTERONE						
Synonymes	PG						
Echantillon	Sérum						
Contenant	x1 Tube sec SST avec séparateur de sérum						
Préparation du patient	Jeûne non requis						
Conditions d'acheminement au laboratoire (délai et T°C)	8 H à T° ambiante						
Facturation	<p>Code NABM : 0334</p> <table border="1"> <thead> <tr> <th>Cotation</th> <th>Tarification</th> </tr> </thead> <tbody> <tr> <td>B 47 - Code NABM : 0334</td> <td>12,69 €</td> </tr> <tr> <td>B 65</td> <td>17,55 €</td> </tr> </tbody> </table>	Cotation	Tarification	B 47 - Code NABM : 0334	12,69 €	B 65	17,55 €
Cotation	Tarification						
B 47 - Code NABM : 0334	12,69 €						
B 65	17,55 €						

[Accéder aux détails de la fiche](#)

Présentation de la fiche détaillée :

Elle se découpe en 4 onglets: examen / facturation / pré-analytique / analytique

- Accueil
- Présentation
- Examens
- Nos laboratoires
- Actualités
- Documents

**FICHE EXAMEN**  
PROGESTERONE  
Révisé le 15/01/2020 11:14:20

EXAMEN    FACTURATION    PRÉ ANALYTIQUE    ANALYTIQUE

**EXAMEN**

Examen: PROGESTERONE

Synonymes: PG

Site d'accueil: TOUS

Fréquence / Délai de rendu: J0

Principales indications: Son rôle est de préparer l'utérus à la nidation, puis de préparer la glande mammaire à la lactation. Son dosage permet en cours de grossesse, de refléter l'activité placentaire. En dehors de ce cadre, la progesterone sera dosée dans l'exploration de troubles hormonaux. Elle est également utile pour la fécondation in vitro.

**PRÉ ANALYTIQUE**

Préparation du patient: Jeûne non requis

Informations cliniques (posologie, ...): Renseigner la date des dernières règles

Nature du prélèvement: Sang veineux

Echantillon: Sérum

Contenant: x1 Tube sec SST avec séparateur de sérum

Conditions d'acheminement au laboratoire (délai et T°C): 8 H à T° ambiante

Stabilité à température réfrigérée: 24 H à T° réfrigérée

**FACTURATION**

Code acte : 0334	
Cotation	
B 47 - Code acte : 0334	12,69 €
B 65	17,55 €
Total	30,24 €

**ANALYTIQUE**

Laboratoire exécutant: LBM BIO MED 21

Spécialité: HORMONOLOGIE

Méthode analytique: Immuno-enzymologie - DXI Beckman Coulter

Information du laboratoire exécutant :

**FICHE EXAMEN**  
**ELECTROPHORESE SERIQUE**  
Révisé le 03/01/2020 15:16:42

**EXAMEN**   **FACTURATION**   **PRÉ ANALYTIQUE**   **ANALYTIQUE**

**EXAMEN**

xamen	ELECTROPHORESE SERIQUE ELECTROPHORESE DES PROTEINES ELECTROPHORESE DES PROTIDES EDP ELP EPP PROTEINOGRAMME PROTIDOGRAMME QUANTIFICATION D'UN PIC MONOCLONAL
synonymes	
ite d'accueil	TOUS
réquence / Délai de rendu	J+1 sauf samedi
principales indications	L'électrophorèse des protéines sériques permet la séparation des protéines du sérum en 5 fractions. La répartition de ces différentes fractions apporte de nombreux renseignements qui aident au diagnostic dans le cadre de syndromes inflammatoires, cirrhotiques, néphrotiques, certaines maladies héréditaires, maladies auto-immunes, infections, cancers et myélomes.

**FACTURATION**

acturation	Code acte : 0570 Cotation B 50 - Code acte : 0570 Total	Tarification 13,5 € 13,5 €
------------	--	----------------------------------

**PRÉ ANALYTIQUE**

Préparation du patient	A jeun de préférence
Nature du prélèvement	Sang veineux
Echantillon	Sérum
Contenant	x1 Tube sec SST avec séparateur de sérum
Conditions d'acheminement au laboratoire (délai et T°)	8 H à T° ambiante

**ANALYTIQUE**

Laboratoire exécutant	LBM MEDLAB
Spécialité	PROTEINES
Méthode analytique	Electrophorèse capillaire - Capillarys 3 Tera SEBIA

#### 5.4. Logos d'information

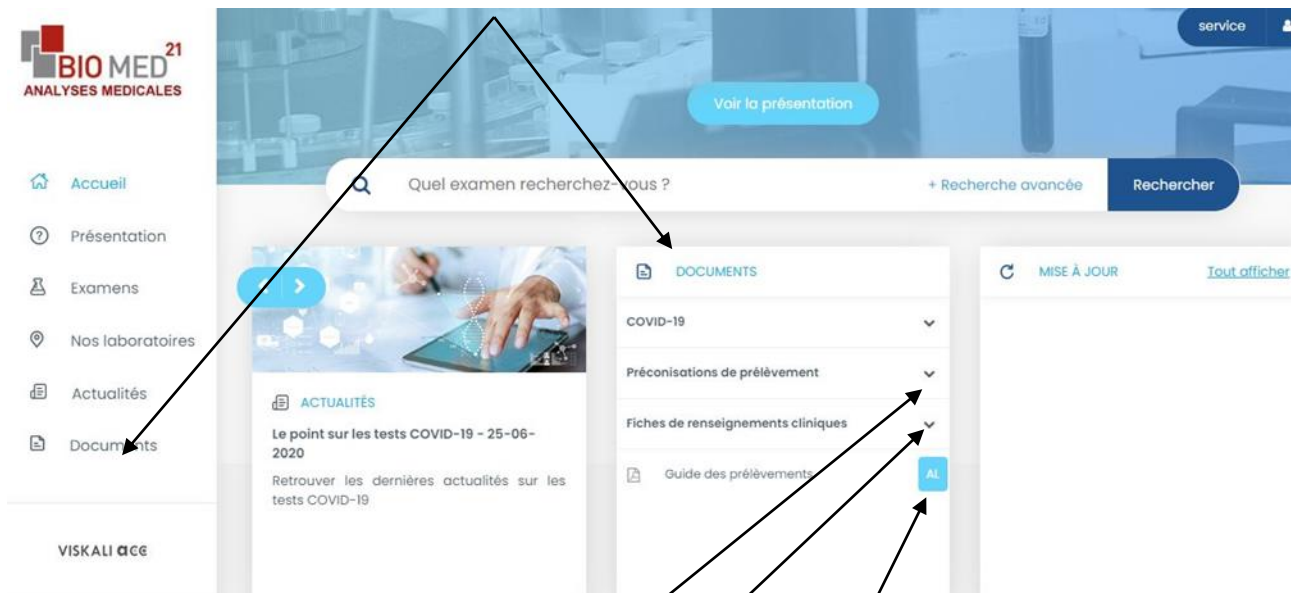
Pour certaines informations (jeune, transport...) des logos sont ajoutés à la fiche examen. En survolant ces logos un descriptif apparaît.

**PROLACTINE**  
PROLACTINE POOLEE (voir préparation du patient), PRL  
PRL

**PROTEINE C ACTIVITÉ**  
PC ACTIVITE, PROT C  
PTC

Logos d'information :  
- Logo d'urgence (triangle rouge avec exclamation point)  
- Logo de transport (camion)  
- Logo de jeûne (fourchette et verre)  
- Logo de température (thermomètre)

#### 5.5. Présentation des documents



Accès aux préconisations de prélèvement (selles, ECBU, poeptest, addis ...)

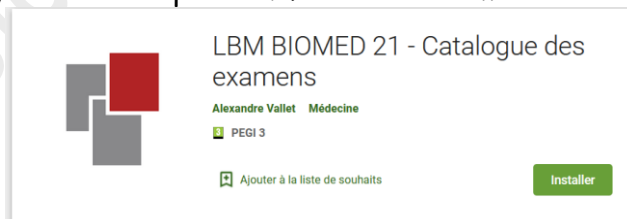
Accès aux fiches de renseignements cliniques (Covid-19, EFS ...)

Accès au « guide de prélèvement » MU-PRÉL-INS-001 de Bio Med 21 avec accusé de lecture « AL »

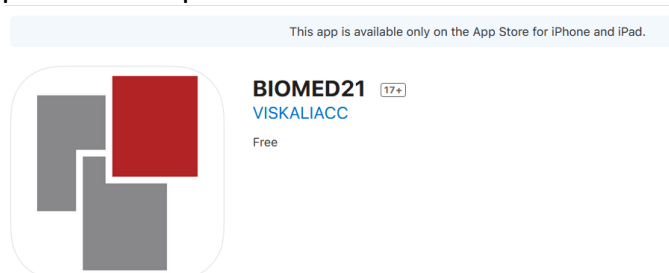
## 6. L'application smartphone

Celle-ci est téléchargeable depuis Android et IOS

☞ Aller dans le Play Store et taper BioMed21 dans le module de recherche.



☞ Aller dans l' App Store et taper BioMed21 dans le module de recherche.



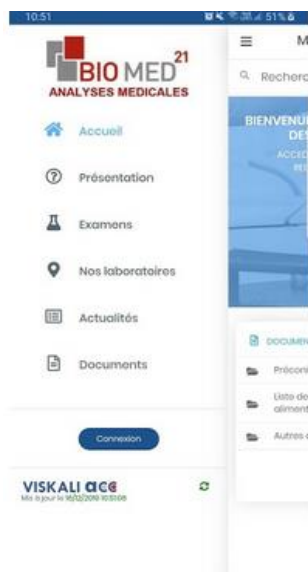


Une fois l'application ouverte, les informations essentielles et pratiques sont disponibles:

Page d'accueil



Menu



Liste des examens



Fiche examen

